



**ESTADO DE SERGIPE
PREFEITURA MUNICIPAL DE GARARU**

OFÍCIO N.º

GARARU/SE, 29 DE MARÇO DE 2017

Assunto: Encaminha declaração de publicação do RREO – 1º Bimestre de 2017.

SENHOR PRESIDENTE,

Em atendimento ao art. 38, inciso XIV da Portaria Interministerial CGU/MF/MP 507/2011, encaminhamos a Declaração de Publicação do Relatório Resumido da Execução Orçamentária do Município de GARARU relativa ao primeiro bimestre do ano de 2017.

Atenciosamente,


ELIZABETH FREIRE SANTOS DE OLIVEIRA
PREFEITA MUNICIPAL
CPF: 385.671.645-91

**Exmo. Sr.
Dr. CLÓVIS BARBOSA DE MELO
DD. Conselheiro Presidente do Tribunal de Contas do Estado
Aracaju/SE**




**ESTADO DE SERGIPE
PREFEITURA MUNICIPAL DE GARARU**

**DECLARAÇÃO DE PUBLICAÇÃO DO RELATÓRIO RESUMIDO DA EXECUÇÃO
ORÇAMENTÁRIA**

Declaro, sob as penas da Lei, que o Relatório Resumido da Execução Orçamentária de todos os poderes e órgãos do Município de GARARU, relativo ao primeiro bimestre do ano de 2017, foi publicados com afixação no mural de avisos desta Prefeitura, nesta data e disponibilizados na internet em atendimento aos requisitos disposto nos arts. 52 e 53 da Lei Complementar nº 101, de 4 de maio de 2000.

GARARU/SE, 29 de março de 2017


ELIZABETH FREIRE SANTOS DE OLIVEIRA
PREFEITA MUNICIPAL
CPF: 385.671.645-91

PREFEITURA MUNICIPAL DE GARARU
 RELATÓRIO RESUMIDO DA EXECUÇÃO ORÇAMENTÁRIA
 BALANÇO ORÇAMENTÁRIO
 ORÇAMENTOS FISCAL E DA SEGURIDADE SOCIAL
 PERÍODO DE REFERÊNCIA DE JANEIRO A FEVEREIRO DE 2017

RECEITAS	PREVISÃO INICIAL	PREVISÃO ATUALIZADA (a)	RECEITAS REALIZADAS		Até o Bimestre (e)	%	Em Reais (a-e)
			No Bimestre (b)	% (b/a)			
RECEITAS EXCETO INTRA-ORÇAMENTÁRIAS (1)	22.500.000,00	22.500.000,00	3.982.319,29	0,18	3.982.319,29	0,18	18.517.680,71
RECEITAS CORRENTES	22.474.000,00	22.474.000,00	3.982.319,29	0,18	3.982.319,29	0,18	18.491.680,71
RECEITA TRIBUTÁRIA	317.500,00	317.500,00	112.907,47	0,36	112.907,47	0,36	204.592,53
Impostos	301.500,00	301.500,00	106.866,17	0,35	106.866,17	0,35	194.633,83
Taxas	16.000,00	16.000,00	6.041,30	0,38	6.041,30	0,38	9.958,70
Contribuição de Melhoria	0,00	0,00	0,00	0,00	0,00	0,00	0,00
RECEITA DE CONTRIBUIÇÕES	1.000,00	1.000,00	0,00	0,00	0,00	0,00	1.000,00
Contribuições Sociais	0,00	0,00	0,00	0,00	0,00	0,00	0,00
Contribuição de Intervenção no Domínio Econômico	1.000,00	1.000,00	0,00	0,00	0,00	0,00	1.000,00
Contribuição de Iluminação Pública	0,00	0,00	0,00	0,00	0,00	0,00	0,00
Outras Receitas de Contribuições	0,00	0,00	0,00	0,00	0,00	0,00	0,00
RECEITA PATRIMONIAL	116.500,00	116.500,00	23.589,64	0,20	23.589,64	0,20	92.910,36
Receitas Imobiliárias	0,00	0,00	0,00	0,00	0,00	0,00	0,00
Receitas de Valores Mobiliários	116.500,00	116.500,00	23.589,64	0,20	23.589,64	0,20	92.910,36
Receita de Concessões e Permissões	0,00	0,00	0,00	0,00	0,00	0,00	0,00
Compensações Financeiras	0,00	0,00	0,00	0,00	0,00	0,00	0,00
Receita Decorrente do Direito de Exploração de Bens Públicos em Áreas de Domínio Público	0,00	0,00	0,00	0,00	0,00	0,00	0,00
Receita da Cessão de Direitos	0,00	0,00	0,00	0,00	0,00	0,00	0,00
Outras Receitas Patrimoniais	0,00	0,00	0,00	0,00	0,00	0,00	0,00
RECEITA AGROPECUÁRIA	0,00	0,00	0,00	0,00	0,00	0,00	0,00
Receita da Produção Vegetal	0,00	0,00	0,00	0,00	0,00	0,00	0,00
Receita da Produção Animal e Derivados	0,00	0,00	0,00	0,00	0,00	0,00	0,00
Outras Receitas Agropecuárias	0,00	0,00	0,00	0,00	0,00	0,00	0,00
RECEITA INDUSTRIAL	0,00	0,00	0,00	0,00	0,00	0,00	0,00
Receita da Indústria Extrativa Mineral	0,00	0,00	0,00	0,00	0,00	0,00	0,00
Receita da Indústria de Transformação	0,00	0,00	0,00	0,00	0,00	0,00	0,00
Receita da Indústria de Construção	0,00	0,00	0,00	0,00	0,00	0,00	0,00
Outras Receitas Industriais	0,00	0,00	0,00	0,00	0,00	0,00	0,00
RECEITA DE SERVIÇOS	2.000,00	2.000,00	0,00	0,00	0,00	0,00	2.000,00
TRANSFERÊNCIAS CORRENTES	22.018.000,00	22.012.000,00	3.838.306,22	0,17	3.838.306,22	0,17	18.179.693,78
Transferências Intergovernamentais	22.012.000,00	22.012.000,00	3.747.931,22	0,17	3.747.931,22	0,17	18.264.068,78
Transferências de Instituições Privadas	0,00	0,00	0,00	0,00	0,00	0,00	0,00
Transferências do Exterior	0,00	0,00	0,00	0,00	0,00	0,00	0,00
Transferências de Pessoas	0,00	0,00	0,00	0,00	0,00	0,00	0,00
Transferências de Convênios	6.000,00	6.000,00	90.375,00	15,06	90.375,00	15,06	(84.375,00)
Transferências para o Combate à Fome	0,00	0,00	0,00	0,00	0,00	0,00	0,00
OUTRAS RECEITAS CORRENTES	19.000,00	19.000,00	7.515,96	0,40	7.515,96	0,40	11.484,04
Multas e Juros de Mora	3.000,00	3.000,00	0,00	0,00	0,00	0,00	3.000,00
Indenizações e Restituições	8.000,00	8.000,00	0,00	0,00	0,00	0,00	8.000,00
Receita da Dívida Ativa	3.000,00	3.000,00	0,00	0,00	0,00	0,00	3.000,00
Receita Decorrente de Aportes Periódicos para Amortização de Déficit Atual do RPPS	0,00	0,00	0,00	0,00	0,00	0,00	0,00
Receitas Correntes Diversas	5.000,00	5.000,00	7.515,96	1,50	7.515,96	1,50	(2.515,96)

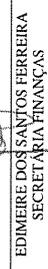
[Handwritten signatures and initials]

DESPESAS	DOTAÇÃO INICIAL (d)	DOTAÇÃO ATUALIZADA (f)	DESPESAS EMPENHADAS		SALDO (f-g)	DESPESAS LIQUIDADAS		SALDO (f-h)	DESPESAS PAGAS ATÉ O BIMESTRE (i)
			No Bimestre	Até o Bimestre (g)		No Bimestre	Até o Bimestre (h)		
DESPESAS (EXCETO INTRA-ORÇAMENTÁRIAS) (VIII)	22.500.000,00	22.500.000,00	11.969.265,86	11.969.265,86	10.530.734,14	2.577.414,86	2.577.414,86	19.922.585,14	2.521.816,42
DESPESAS CORRENTES	21.913.000,00	21.955.000,00	11.858.342,26	11.858.342,26	10.096.657,74	2.528.089,83	2.528.089,83	19.426.910,17	2.476.041,39
PESSOAL E ENCARGOS SOCIAIS	16.845.600,00	16.792.550,00	9.920.400,30	9.920.400,30	6.872.149,70	0,00	2.203.430,63	14.589.119,37	2.202.712,23
JUROS E ENCARGOS DA DÍVIDA	1.000,00	1.000,00	0,00	0,00	1.000,00	0,00	0,00	1.000,00	0,00
OUTRAS DESPESAS CORRENTES	5.066.400,00	5.161.450,00	1.937.941,96	1.937.941,96	3.223.508,04	0,00	324.659,20	4.836.790,80	273.329,16
DESPESAS DE CAPITAL	566.000,00	524.000,00	110.923,60	110.923,60	413.076,40	49.325,03	49.325,03	474.674,97	45.775,03
INVESTIMENTOS	351.000,00	359.000,00	10.923,60	10.923,60	348.076,40	0,00	10.923,60	348.076,40	7.373,60
INVERSÕES FINANCEIRAS	14.000,00	14.000,00	0,00	0,00	14.000,00	0,00	0,00	14.000,00	0,00
AMORTIZAÇÃO DA DÍVIDA	201.000,00	151.000,00	100.000,00	100.000,00	51.000,00	0,00	38.401,43	112.598,57	38.401,43
RESERVA DE CONTINGÊNCIA	21.000,00	21.000,00	0,00	0,00	21.000,00	0,00	0,00	21.000,00	0,00
RESERVA DO RPPS	0,00	0,00	0,00	0,00	0,00	0,00	0,00	0,00	0,00
DESPESAS (INTRA-ORÇAMENTÁRIAS) (IX)	0,00	0,00	0,00	0,00	0,00	0,00	0,00	0,00	0,00
SUBTOTAL DAS DESPESAS (X) = (VIII + IX)	22.500.000,00	22.500.000,00	11.969.265,86	11.969.265,86	10.530.734,14	2.577.414,86	2.577.414,86	19.922.585,14	2.521.816,42
AMORTIZAÇÃO DA DÍV. / REFINANCIAMENTO (XI)	0,00	0,00	0,00	0,00	0,00	0,00	0,00	0,00	0,00
Amortização da Dívida Interna	0,00	0,00	0,00	0,00	0,00	0,00	0,00	0,00	0,00
Dívida Mobiliária	0,00	0,00	0,00	0,00	0,00	0,00	0,00	0,00	0,00
Outras Dívidas	0,00	0,00	0,00	0,00	0,00	0,00	0,00	0,00	0,00
Amortização da Dívida Externa	0,00	0,00	0,00	0,00	0,00	0,00	0,00	0,00	0,00
Dívida Mobiliária	0,00	0,00	0,00	0,00	0,00	0,00	0,00	0,00	0,00
Outras Dívidas	0,00	0,00	0,00	0,00	0,00	0,00	0,00	0,00	0,00
SUBTOTAL C/ REFINANCIAMENTO (XII) = (XI + XII)	22.500.000,00	22.500.000,00	11.969.265,86	11.969.265,86	10.530.734,14	2.577.414,86	2.577.414,86	19.922.585,14	2.521.816,42
SUPERÁVIT (XIII)	-	-	-	-	-	-	-	-	-
TOTAL (XIV) = (XII + XIII)	22.500.000,00	22.500.000,00	11.969.265,86	11.969.265,86	10.530.734,14	2.577.414,86	2.577.414,86	19.922.585,14	2.521.816,42

FONTE: Sistema «MAQUILHA VEL». Unidade Responsável: «MUNICÍPIO DE GARARUÁ». Emissão: «29/03/2017», às «17:54».

1 Essa coluna poderá ser apresentada somente no último bimestre


 ELIZABETH FREITAS SANTOS DE OLIVEIRA
 PREFEITA MUNICIPAL


 EDIMEIRE DOS SANTOS FERREIRA
 SECRETÁRIA FINANCEIRA


 JUCIVALDO SANTANA
 SECRETÁRIO DE CONTROLE INTERNO

PREFEITURA MUNICIPAL DE GARARU
RELATÓRIO RESUMIDO DA EXECUÇÃO ORÇAMENTÁRIA
DEMONSTRATIVO DA EXECUÇÃO DAS DESPESAS POR FUNÇÃO/SUBFUNÇÃO
ORÇAMENTOS FISCAL E DA SEGURIDADE SOCIAL
PERÍODO DE REFERÊNCIA DE JANEIRO A FEVEREIRO DE 2017

FUNÇÃO/SUBFUNÇÃO	DOTAÇÃO INICIAL	DOTAÇÃO ATUALIZADA (d)	DESPESAS EMPENHADAS		SALDO (a-b)	DESPESAS LIQUIDADAS		SALDO (d-e)	Em Reais	
			No Bimestre	Até o Bimestre (b)		No Bimestre	Até o Bimestre (c)			%
DESPESAS (EXCETO INTRA-ORÇAMENTÁRIAS) (1)										
LEGISLATIVA	22.500.000,00	22.500.000,00	11.969.265,86	11.969.265,86	10.530.734,14	2.577.414,86	2.577.414,86	19.922.585,14		
Ação Legislativa	1.036.900,00	1.036.900,00	-	-	1.036.900,00	-	-	1.036.900,00		
Controle Externo	1.036.900,00	1.036.900,00	-	-	1.036.900,00	-	-	1.036.900,00		
Demais Subfunções	-	-	-	-	-	-	-	-		
JUDICIÁRIA	301.000,00	121.000,00	110.000,00	110.000,00	11.000,00	35.000,00	35.000,00	86.000,00		
Ação Judiciária	301.000,00	121.000,00	110.000,00	110.000,00	11.000,00	35.000,00	35.000,00	86.000,00		
Defesa do Interesse Público no Processo Judiciário	-	-	-	-	-	-	-	-		
Demais Subfunções	-	-	-	-	-	-	-	-		
ESSENCIAL À JUSTIÇA	-	-	-	-	-	-	-	-		
Defesa do Orden Jurídico	-	-	-	-	-	-	-	-		
Representação Judicial e Extrajudicial	-	-	-	-	-	-	-	-		
Demais Subfunções	-	-	-	-	-	-	-	-		
ADMINISTRAÇÃO	6.524.000,00	6.448.030,00	2.510.401,73	2.510.401,73	3.937.628,27	348.223,08	348.223,08	6.099.806,92		
Planejamento e Orçamento	5.889.000,00	5.990.530,00	2.204.401,73	2.204.401,73	3.786.128,27	301.110,64	301.110,64	5.689.419,36		
Administração Geral	403.000,00	275.500,00	176.000,00	176.000,00	99.500,00	33.375,41	33.375,41	242.124,59		
Administração Financeira	206.000,00	156.000,00	130.000,00	130.000,00	26.000,00	13.737,03	13.737,03	142.262,97		
Controle Interno	-	-	-	-	-	-	-	-		
Normatização e Fiscalização	-	-	-	-	-	-	-	-		
Tecnologia da Informação	-	-	-	-	-	-	-	-		
Ordenamento Territorial	9.000,00	9.000,00	-	-	9.000,00	-	-	9.000,00		
Formação de Recursos Humanos	-	-	-	-	-	-	-	-		
Administração de Receitas	-	-	-	-	-	-	-	-		
Administração de Concessões	-	-	-	-	-	-	-	-		
Comunicação Social	-	-	-	-	-	-	-	-		
Demais Subfunções	17.000,00	17.000,00	-	-	17.000,00	-	-	17.000,00		
DEFESA NACIONAL	-	-	-	-	-	-	-	-		
Defesa Aérea	-	-	-	-	-	-	-	-		
Defesa Naval	-	-	-	-	-	-	-	-		
Defesa Terrestre	-	-	-	-	-	-	-	-		
Demais Subfunções	-	-	-	-	-	-	-	-		
SEGURANÇA PÚBLICA	-	-	-	-	-	-	-	-		
Policciamento	-	-	-	-	-	-	-	-		
Defesa Civil	-	-	-	-	-	-	-	-		
Informação e Inteligência	-	-	-	-	-	-	-	-		
Demais Subfunções	-	-	-	-	-	-	-	-		




PREFEITURA MUNICIPAL DE GARABU
RELATÓRIO RESUMIDO DA EXECUÇÃO ORÇAMENTÁRIA
DEMONSTRATIVO DA RECEITA CORRENTE LÍQUIDA
ORÇAMENTOS FISCAL E DA SEGURIDADE SOCIAL
PERÍODO DE REFERÊNCIA DE JANEIRO A FEVEREIRO DE 2017

ESPECIFICAÇÃO	EVOLUÇÃO DA RECEITA REALIZADA NOS ÚLTIMOS 12 MESES												TOTAL (ÚLTIMOS 12 MESES)	PREVISÃO ATUALIZADA
	MAI/2016	ABR/2016	MAR/2016	JUN/2016	JUL/2016	AGO/2016	SET/2016	OUT/2016	NOV/2016	DEZ/2016	JAN/2017	FEV/2017		
RECEITAS CORRENTES (1)	1.036.348,48	1.233.612,67	2.178.771,24	2.182.793,01	1.758.543,63	1.781.406,50	1.478.374,45	1.634.832,71	2.851.000,00	4.314.706,09	2.046.957,59	2.435.642,74	26.417.591,38	24.983.000,00
Recursos Tributários	42.684,87	123.612,67	217.871,24	182.793,01	1.758.543,63	1.781.406,50	1.478.374,45	1.634.832,71	2.851.000,00	4.314.706,09	2.046.957,59	2.435.642,74	26.417.591,38	24.983.000,00
IPTU	608,50	210,67	320,00	148.571,89	28.852,98	318,76	41.189,55	26.911,05	63.302,21	54.534,00	8.621,33	75.986,14	823.272,63	37.500,00
ISS	17.834,77	98.872,48	89.931,64	148.571,89	11.142,55	9.514,82	16.808,24	7.884,53	15.309,94	19.765,84	20.654,08	18.405,21	171.070,50	130.000,00
ITBI	6.092,00	3.500,00	4.100,00	3.500,00	-	3.760,00	5.456,00	-	-	-	-	-	471.987,00	50.000,00
IRRF	11.266,71	17.554,34	17.118,22	30.807,83	14.583,19	15.862,86	14.983,48	15.784,52	46.529,87	27.284,48	11.539,29	3.400,00	26.308,00	20.000,00
Outras Receitas Tributárias	6.559,89	3.474,98	3.583,61	3.419,29	3.128,21	3.352,51	3.006,51	3.321,98	1.499,40	1.095,00	2.766,30	3.275,00	372.826,11	124.000,00
Recursos de Contribuições	9.145,48	8.103,68	7.145,74	8.382,19	9.514,96	15.637,07	7.793,72	6.721,54	6.465,78	5.706,21	15.090,93	8.498,71	108.133,01	1.000,00
Recursos Patrimoniais	-	-	-	-	-	-	-	-	-	-	-	-	-	-
Recursos de Projeção	-	-	-	-	-	-	-	-	-	-	-	-	-	-
Recursos de Serviços	1.588.419,13	1.541.550,88	2.040.238,14	1.875.446,43	1.697.125,05	1.733.771,24	1.439.371,05	1.595.340,14	2.780.340,00	4.754.277,93	1.993.831,81	2.444.755,45	25.465.461,15	24.534.000,00
Tributação	601.441,60	714.630,25	892.243,08	785.087,78	670.556,08	705.880,22	574.703,89	651.021,82	1.189.880,00	1.747.817,07	846.573,02	1.093.302,26	11.093.436,70	10.300.000,00
Cota-Parte do FPM	220.888,52	178.337,89	224.680,63	166.150,44	142.343,81	183.321,30	146.039,13	151.628,35	298.725,80	424.590,50	10.067,61	23.125,30	2.293.360,00	1.800.000,00
Cota-Parte do ICMS	9.927,41	12.494,00	12.502,82	9.190,82	9.526,36	11.041,81	14.433,83	8.892,63	5.157,47	-	10.067,61	8.187,47	129.360,00	150.000,00
Cota-Parte do IPVA	310,71	98,98	287,03	250,24	29,30	45,36	1.937,91	3.990,26	395,03	187,43	232,18	102,87	7.882,30	5.000,00
Cota-Parte do IPI	110,26	124,04	128,63	128,63	110,26	105,66	119,45	119,45	-	-	-	-	-	-
Transferências da LC 87/1996	460.231,14	451.657,47	550.061,59	540.750,47	384.445,43	477.012,59	404.083,57	459.063,71	831.529,340	1.023.684,78	3.038,42	707.021,98	3.038,42	8.770.000,00
Transferências do FUNDEB	276.509,49	186.210,25	311.284,36	473.888,05	290.111,80	351.362,30	388.731,17	274.839,78	373.036,99	1.318.334,59	109.880,58	341.490,33	4.598.672,69	3.534.000,00
Outras Transferências Correntes	166.344,88	181.145,64	829,89	192.170,78	144.250,74	180.488,97	181,12	6.000,00	864,10	206,85	241.021,23	6.402,44	15.724,59	14.000,00
Outras Receitas Correntes	166.344,88	181.145,64	829,89	192.170,78	144.250,74	180.488,97	181,12	6.000,00	864,10	206,85	241.021,23	6.402,44	15.724,59	14.000,00
DEDUÇÕES (1)	166.344,88	181.145,64	829,89	192.170,78	144.250,74	180.488,97	181,12	6.000,00	864,10	206,85	241.021,23	6.402,44	15.724,59	14.000,00
RECEITA CORRENTE LÍQUIDA (II) = (I) - (1)	869.983,60	1.050.000,03	1.960.901,35	1.990.622,23	1.591.298,58	1.600.917,53	1.339.003,40	1.468.811,57	2.561.119,99	4.070.435,10	1.805.936,36	2.176.385,93	23.692.126,79	23.983.000,00
FONTES: Sistema "SIQUAVELAS" - Unidade Responsável: -MUNICÍPIO DE GARABU- -Emissor: -33042017- -In: -4734-.	1.633.813,60	1.384.121,89	1.924.021,89	1.974.356,42	1.591.298,58	1.600.917,53	1.339.003,40	1.468.811,57	2.561.119,99	4.070.435,10	1.805.936,36	2.176.385,93	23.692.126,79	23.983.000,00

ELIZABETH FREITAS SANTOS DE OLIVEIRA
PREFEITA MUNICIPAL

EDMIRSE DOS SANTOS FERREIRA
SECRETARIA FINANCAS

JUCIVALDO SANTANA
SECRETARIO DE CONTROLE INTERNO

WENDELL DA SILVA AMORIM MELO
CONTADOR CRÉSE Nº 6.186

PREFEITURA MUNICIPAL DE GARARU
 RELATÓRIO RESUMIDO DA EXECUÇÃO ORÇAMENTÁRIA
DEMONSTRATIVO DAS RECEITAS E DESPESAS PREVIDENCIÁRIAS DO REGIME PRÓPRIO DE PREVIDÊNCIA DOS SERVIDORES
 ORÇAMENTO DA SEGURIDADE SOCIAL
 PERÍODO DE REFERÊNCIA DE JANEIRO A FEVEREIRO DE 2017

RREO - Anexo 4 (LRF, Art. 53, inciso II)	RECEITAS	PREVISÃO INICIAL	PREVISÃO ATUALIZADA	RECEITAS REALIZADAS		Em Reais
				Até o Bimestre/ <Exercício>	Até o Bimestre/ <Exercício Anterior>	
	RECEITAS PREVIDENCIÁRIAS - RPPS (EXCETO INTRA-ORÇAMENTÁRIAS) (I)					
	RECEITAS CORRENTES					
	Receita de Contribuições dos Segurados					
	Pessoal Civil					
	Ativo					
	Inativo					
	Pensionista					
	Pessoal Militar					
	Ativo					
	Inativo					
	Militar					
	Outras Receitas de Contribuições					
	Receita Patrimonial					
	Receitas Imobiliárias					
	Receitas de Valores Mobiliários					
	Outras Receitas Patrimoniais					
	Receita de Serviços					
	Outras Receitas Correntes					
	Compensação Previdenciária do RGPS para o RPPS					
	Demais Receitas Correntes					
	RECEITAS DE CAPITAL					
	Alienação de Bens, Direitos e Ativos					
	Amortização de Empréstimos					
	Outras Receitas de Capital					
	RECEITAS PREVIDENCIÁRIAS - RPPS (INTRA-ORÇAMENTÁRIAS) (II)					
	TOTAL DAS RECEITAS PREVIDENCIÁRIAS RPPS - (III) = (I + II)					

SEM MOVIMENTO




DESPESAS	DOTAÇÃO		DESPESAS EMPENHADAS		INSCRITAS EM RESTOS A PAGAR NÃO PROCESSADOS		
	INICIAL	DOTAÇÃO ATUALIZADA	Até o Bimestre/ <Exercício>	Até o Bimestre/ <Exercício Anterior>	Até o Bimestre/ <Exercício Anterior>	Em <Exercício>	Em <Exercício Anterior>
SEM MOVIMENTO							
DESPESAS PREVIDENCIÁRIAS - RPPS (EXCETO INTRA-ORÇAMENTÁRIAS) (IV)							
ADMINISTRAÇÃO							
Despesas Correntes							
Despesas de Capital							
PREVIDÊNCIA							
Pessoal Civil							
Aposentadorias							
Pensões							
Outros Benefícios Previdenciários							
Pessoal Militar							
Reformas							
Pensões							
Outros Benefícios Previdenciários							
Outras Despesas Previdenciárias							
Compensação Previdenciária do RPPS para o RGPS							
Demais Despesas Previdenciárias							
DESPESAS PREVIDENCIÁRIAS - RPPS (INTRA-ORÇAMENTÁRIAS) (V)							
TOTAL DAS DESPESAS PREVIDENCIÁRIAS RPPS (VI) = (IV + V)							
RESULTADO PREVIDENCIÁRIO (VII) = (III - VI)							

APORTES DE RECURSOS PARA O REGIME PRÓPRIO DE PREVIDÊNCIA DO SERVIDOR		APORTES REALIZADOS
TOTAL DOS APORTES PARA O RPPS		
Plano Financeiro		
Recursos para Cobertura de Insuficiências Financeiras		
Recursos para Formação de Reserva		
Outros Aportes para o RPPS		
Plano Previdenciário		
Recursos para Cobertura de Déficit Financeiro		
Recursos para Cobertura de Déficit Atuarial		
Outros Aportes para o RPPS		

RESERVA ORÇAMENTÁRIA DO RPPS	PREVISÃO ORÇAMENTÁRIA
VALOR	





BENS E DIREITOS DO RGPS	PERÍODO DE REFERÊNCIA	
	<Exercício>	<Exercício Anterior>
CAIXA BANCOS CONTA MOVIMENTO INVESTIMENTOS OUTROS BENS E DIREITOS		
RECEITAS INTRA-ORÇAMENTÁRIAS - RPPS	PREVISÃO INICIAL	PREVISÃO ATUALIZADA
RECEITAS CORRENTES (VIII) Receipta de Contribuições Patronal Pessoal Civil Ativo Inativo Pensionista Pessoal Militar Ativo Inativo Militar Para Cobertura de Déficit Atuarial Em Regime de Débitos e Parcelamentos Receipta Patrimonial Receipta de Serviços Outras Receiptas Correntes		
RECEITAS DE CAPITAL (IX) Alienação de Bens Amortização de Empréstimos Outras Receiptas de Capital		
	RECEITAS REALIZADAS	Até o Bimestre/ <Exercício> Até o Bimestre/ <Exercício Anterior>

SEM MOVIMENTO





DEDUÇÕES DA RECEITA (X)						
TOTAL DAS RECEITAS PREVIDENCIÁRIAS INTRA-ORÇAMENTÁRIAS (XI) = (VIII + IX - X)						

DESPESAS INTRA-ORÇAMENTÁRIAS - RPPS	DOTAÇÃO INICIAL	DOTAÇÃO ATUALIZADA	DESPESAS EMPENHADAS		DESPESAS LIQUIDADAS		INSCRITAS EM RESTOS A PAGAR NÃO	
			Até o Bimestre/ <Exercício>	Até o Bimestre/ <Exercício Anterior>	Até o Bimestre/ <Exercício Anterior>	Até o Bimestre/ <Exercício Anterior>	Em <Exercício>	Em <Exercício Anterior>
ADMINISTRAÇÃO (XII) Despesas Correntes Despesas de Capital								
TOTAL DAS DESPESAS PREVIDENCIÁRIAS INTRA-ORÇAMENTÁRIAS (XIII) = (XII)								

FONTE: Sistema <MAQUIAVEL>, Unidade Responsável: <MUNICÍPIO DE GARARU>, Emissão: <29/03/2017>, às <17:34>.


 ELIZABETH FREITAS SANTOS DE OLIVEIRA
 PREFEITA MUNICIPAL

WENDELL DA SILVA AMORIM MELO
 CONTADOR CRC/SE Nº 6.186


 EDIMEIRE DOS SANTOS FERREIRA
 SECRETÁRIA FINANÇAS

JUCIVALDO SANTANA
 SECRETÁRIO DE CONTROLE INTERNO

PREFEITURA MUNICIPAL DE GARARU
 RELATÓRIO RESUMIDO DA EXECUÇÃO ORÇAMENTÁRIA
DEMONSTRATIVO DO RESULTADO NOMINAL
 ORÇAMENTOS FISCAL E DA SEGURIDADE SOCIAL
 PERÍODO DE REFERÊNCIA DE JANEIRO A FEVEREIRO DE 2017

RREO - ANEXO 5 (LRF, art. 53, inciso III)

R\$ 1,00

	SALDO		
	Em 31/Dez/ <Exercício (a)	Em <Bimestre Anterior> (b)	Em <Bimestre> (c)
DÍVIDA FISCAL LÍQUIDA			
DÍVIDA CONSOLIDADA (I)			
DEDUÇÕES (II)			
Disponibilidade de Caixa bruta	-	-	1.961.598,57
Demais Haveres Financeiros	2.100.104,86	2.100.104,86	2.838.942,17
(-) Restos a Pagar Processados (Exceto precatórios)	2.100.104,86	2.100.104,86	2.838.942,17
DÍVIDA CONSOLIDADA LÍQUIDA (III) = (I - II)	-	-	-
RECEITA DE PRIVATIZAÇÕES (IV)	2.100.104,86	2.100.104,86	877.343,60
PASSIVOS RECONHECIDOS (V)			
DÍVIDA FISCAL LÍQUIDA (VD) = (III + IV - V)	-	2.100.104,86	877.343,60
RESULTADO NOMINAL	PERÍODO DE REFERÊNCIA		
	No Bimestre (c-b)	Até o Bimestre (c-a)	
VALOR	1.222.761,26	1.222.761,26	
DISCRIMINAÇÃO DA META FISCAL	VALOR CORRENTE		
META DE RESULTADO NOMINAL FIXADA NO AMF DA LDO PARA O EXERCÍCIO DE REFERÊNCIA			-

REGIME PREVIDENCIÁRIO	SALDO		
	Em 31/Dez/ <Exercício (a)>	Em <Bimestre Anterior> (b)	Em <Bimestre> (c)
DÍVIDA FISCAL LÍQUIDA PREVIDENCIÁRIA			
DÍVIDA CONSOLIDADA PREVIDENCIÁRIA (VII)			
Passivo Atuarial	-	-	-
Demais Dívidas	-	-	-
DEDUÇÕES (VIII)			
Disponibilidade de Caixa Bruta	-	-	-
Investimentos	-	-	-
Demais Haveres Financeiros	-	-	-
(-) Restos a Pagar Processados	-	-	-
DÍVIDA CONSOLIDADA LÍQUIDA PREVIDENCIÁRIA (IX) = (VII - V			
PASSIVOS RECONHECIDOS (X)			
DÍVIDA FISCAL LÍQUIDA PREVIDENCIÁRIA (XI) = (IX - X)			

FONTE: Sistema <MAQUIAVEL>, Unidade Responsável: <MUNICÍPIO DE GARARU>, Emissão: <29/03/2017>, às <17:34>.


 ELIZABETH FREITAS SANTOS DE OLIVEIRA
 PREFEITA MUNICIPAL


 EDIMEIRE DOS SANTOS FERREIRA
 SECRETÁRIA FINAÇAS


 WENDELL DA SILVA AMORIM MELO
 CONTADOR CRC/SE Nº 6.186


 JUCIVALDO SANTANA
 SECRETARIO DE CONTROLE INTERNO

PREFEITURA MUNICIPAL DE GARARU
RELATORIO RESUMIDO DA EXECUÇÃO ORÇAMENTÁRIA
DEMONSTRATIVO DO RESULTADO PRIMÁRIO - ESTADOS, DISTRITO FEDERAL E MUNICÍPIOS
ORÇAMENTOS FISCAL E DA SEGURIDADE SOCIAL
PERÍODO DE REFERÊNCIA DE JANEIRO A FEVEREIRO DE 2017

RREO - ANEXO 6 (LRF, art. 53, inciso III)	RECEITAS REALIZADAS		Em reais
RECEITAS PRIMÁRIAS	PREVISÃO ATUALIZADA	Até o Bimestre/ <Exercício>	Até o Bimestre/ <Exercício Anterior>
RECEITAS PRIMARIAS CORRENTES (I)	12.654.000,00	2.721.617,00	25.996.164,47
Receitas Tributárias	317.500,00	112.907,47	782.847,55
IPTU	7.000,00	3.374,49	10.272,07
ISS	120.500,00	39.059,89	458.624,11
ITBI	50.000,00	3.400,00	30.096,00
IRRF	124.000,00	61.031,79	246.953,99
Outras Receitas Tributárias	16.000,00	6.041,30	36.901,38
Receitas de Contribuições	0,00	0,00	0,00
Receitas Previdenciárias	1.000,00	0,00	0,00
Outras Receitas de Contribuições	116.500,00	108.133,01	101.110,55
Receita Patrimonial Líquida	116.500,00	108.133,01	101.110,55
Receita Patrimonial	12.220.000,00	2.500.576,52	25.103.569,26
(-) Aplicações Financeiras	10.300.000,00	1.936.339,78	10.937.322,41
Transferências Correntes	1.800.000,00	531.044,83	2.520.273,08
Cota-Parte do FPM	120.000,00	33.191,91	0,00
Cota-Parte do ICMS	0,00	0,00	175.616,95
Cota-Parte do IPVA	0,00	0,00	11.470.356,82
Convênios	0,00	0,00	8.637,11
Outras Transferências Correntes	0,00	0,00	0,00
Demais Receitas Correntes	0,00	0,00	0,00
Dívida Ativa	0,00	0,00	0,00
Diversas Receitas Correntes	0,00	0,00	0,00
RECEITAS DE CAPITAL (II)	0,00	0,00	0,00
Operações de Crédito (III)	0,00	0,00	0,00
Amortização de Empréstimos (IV)	0,00	0,00	0,00
Alienação de Bens (V)	0,00	0,00	0,00
Transferências de Capital	0,00	0,00	0,00
Convênios	0,00	0,00	0,00
Outras Transferências de Capital	0,00	0,00	0,00
Outras Receitas de Capital	0,00	0,00	0,00
RECEITAS PRIMARIAS DE CAPITAL (VI) = (II - III - IV - V)	0,00	0,00	0,00
RECEITA PRIMARIA TOTAL (VII) = (I + VI)	12.654.000,00	2.721.617,00	25.996.164,47

[Handwritten signature]

DESPESAS PRIMÁRIAS	DOTAÇÃO ATUALIZADA	DESPESAS EMPENHADAS		DESPESAS LIQUIDADAS		INSCRITAS EM RESTOS A PAGAR NÃO PROCESSADOS	
		Até o Bimestre/ <Exercício>	Até o Bimestre/ <Exercício Anterior>	Até o Bimestre/ <Exercício>	Até o Bimestre/ <Exercício Anterior>	Em <Exercício>	Em <Exercício Anterior>
DESPESAS CORRENTES (VIII)	21.858.950,00	11.858.342,26	23.743.871,69	2.528.089,83	22.044.198,21	9.330.252,43	1.699.673,48
Pessoal e Encargos Sociais	16.792.550,00	9.920.400,30	16.760.724,93	2.203.430,63	16.674.339,68	7.716.969,67	86.385,25
Juros e Encargos da Dívida (IX)	1.000,00	0,00	0,00	0,00	0,00	0,00	0,00
Outras Despesas Correntes	5.066.400,00	1.937.941,96	6.983.146,76	324.659,20	5.369.858,53	1.613.282,76	1.613.288,23
DESPESAS PRIMÁRIAS CORRENTES (X) = (VIII - IX)	21.858.950,00	11.858.342,26	23.743.871,69	2.528.089,83	22.044.198,21	9.330.252,43	1.699.673,48
DESPESAS DE CAPITAL (XI)	510.000,00	110.923,60	597.087,94	49.325,03	516.510,87	61.598,57	80.577,07
Investimentos	359.000,00	10.923,60	192.823,76	10.923,60	112.246,69	0,00	80.577,07
Inversões Financeiras	0,00	0,00	0,00	0,00	0,00	0,00	0,00
Concessão de Empréstimos (XII)	0,00	0,00	0,00	0,00	0,00	0,00	0,00
Aquisição de Título de Capital já Integralizado (XIII)	0,00	0,00	0,00	0,00	0,00	0,00	0,00
Demais Inversões Financeiras	0,00	0,00	0,00	0,00	0,00	0,00	0,00
Amortização da Dívida (XIV)	151.000,00	100.000,00	404.264,18	38.401,43	0,00	0,00	0,00
DESPESAS PRIMÁRIAS DE CAPITAL (XV) = (XI - XII - XIII - XIV)	359.000,00	10.923,60	192.823,76	10.923,60	112.246,69	61.598,57	0,00
RESERVA DE CONTINGÊNCIA (XVI)							
RESERVA DO RPPS (XVII)							
DESPESA PRIMÁRIA TOTAL (XVIII) = (X + XV + XVI + XVII)	22.217.950,00	11.869.265,86	23.936.695,45	2.539.013,43	22.156.444,90	9.330.252,43	1.780.250,55
RESULTADO PRIMÁRIO (XIX) = (VII - XVIII)	-9.563.950,00	-11.869.265,86	2.059.469,02	-2.539.013,43	3.839.719,57	-9.330.252,43	-1.780.250,55
SALDO DE EXERCÍCIOS ANTERIORES							

DISCRIMINAÇÃO DA META FISCAL

META DE RESULTADO PRIMÁRIO FIXADA NO ANEXO DE METAS FISCAIS DA LDO P/O EXERCÍCIO DE REFERÊNCIA

FONTE: Sistema <MAQUIAVEL>, Unidade Responsável: <MUNICÍPIO DE GARARU>, Emissão: <29/03/2017>, às <17:34>.


ELIZABETH FREITAS SANTOS DE OLIVEIRA
 PREFEITA MUNICIPAL


EDIMEIRE DOS SANTOS FERREIRA
 SECRETÁRIA FINANÇAS


JUCIVANDRO SANTANA
 SECRETÁRIO DE CONTROLE INTERNO


WENDELL DA SILVA AMORIM MELO
 CONTADOR CRC/SE Nº 6.186

VALOR CORRENTE

PREFEITURA MUNICIPAL DE GARARU
RELATÓRIO RESUMIDO DA EXECUÇÃO ORÇAMENTÁRIA
DEMONSTRATIVO DOS RESTOS A PAGAR POR PODER E ÓRGÃO
ORÇAMENTOS FISCAL E DA SEGURIDADE SOCIAL
PERÍODO DE REFERÊNCIA DE JANEIRO A FEVEREIRO DE 2017

RRRO - ANEXO 7 (LRF, art. 53, inciso V)

PODER/ÓRGÃO	RESTOS A PAGAR PROCESSADOS E NÃO PROCESSADOS LIQUIDADOS EM EXERCÍCIOS ANTERIORES				RESTOS A PAGAR NÃO PROCESSADOS						Saldo Total (a+b)
	Inscritos		Saldo a pagar (a)	Cancelados	Pagos	Liquidados	Pagos	Cancelados	Saldo (b)		
	Em Exercícios Anteriores	Em 31 de dezembro de <Exercício Anterior>								Em Exercícios Anteriores	
RESTOS A PAGAR (EXCETO INTRA-ORÇAMENTÁRIOS) (I)	578.098,49	1.372.838,86	1.211.330,11	-	739.607,24	-	-	5.700,00	-	394.043,30	1.605.373,41
PODER EXECUTIVO	578.098,49	1.372.838,86	1.211.330,11	-	739.607,24	-	-	5.700,00	-	394.043,30	1.605.373,41
PODER LEGISLATIVO											
RESTOS A PAGAR (INTRA-ORÇAMENTÁRIOS) (II)											
TOTAL (III) = (I + II)	578.098,49	1.372.838,86	1.211.330,11	-	739.607,24	-	-	5.700,00	-	394.043,30	1.605.373,41

FONTE: Sistema <MAQUIAVEL>, Unidade Responsável: <MUNICÍPIO DE GARARU>, Emissão: <29/03/2017>, às <17:34>.

ELIZABETH FREITAS SANTOS DE OLIVEIRA
PREFEITA MUNICIPAL

EDIMEIRE DOS SANTOS FERREIRA
SECRETÁRIA FINANÇAS

JUCIVALDO SANTANA
SECRETÁRIO DE CONTROLE INTERNO

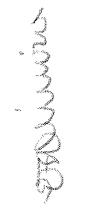
WENDELL DA SILVA AMORIM MELO
CONTADOR CRC/SE Nº 6.186

PREFEITURA MUNICIPAL DE GARARU
RELATÓRIO RESUMIDO DA EXECUÇÃO ORÇAMENTÁRIA
DEMONSTRATIVO DAS RECEITAS E DESPESAS COM MANUTENÇÃO E DESENVOLVIMENTO DO ENSINO - MDE
ORÇAMENTOS FISCAL E DA SEGURIDADE SOCIAL
PERÍODO DE REFERÊNCIA DE JANEIRO A FEVEREIRO DE 2017


RREO - ANEXO 8 (LDB, art. 72)

R\$ 1,00

RECEITA RESULTANTE DE IMPOSTOS (caput do art. 212 da Constituição)	RECEITAS DO ENSINO			RECEITAS REALIZADAS		
	PREVISÃO INICIAL	PREVISÃO ATUALIZADA (a)	No Bimestre	Até o Bimestre (b)	(c) = (b)/a x 100	
1- RECEITA DE IMPOSTOS	306.600,00	307.500,00	106.866,17	106.866,17	34,75 %	
1.1- Receita Resultante do Imposto sobre a Propriedade Predial e Territorial Urbana - IPTU	9.000,00	9.000,00	3.374,49	3.374,49	37,49 %	
1.1.1- IPTU	7.000,00	7.000,00	3.374,49	3.374,49	48,21%	
1.1.2- Multas, Juros de Mora e Outros Encargos do IPTU	1.000,00	1.000,00	-	-	0,00%	
1.1.3- Dívida Ativa do IPTU	1.000,00	1.000,00	-	-	0,00%	
1.1.4- Multas, Juros de Mora, Atualização Monetária e Outros Encargos da Dívida Ativa do IPTU	1.000,00	1.000,00	-	-	0,00%	
1.2- Receita Resultante do Imposto sobre Transmissão Inter Vivos - ITBI	51.100,00	52.000,00	3.400,00	3.400,00	6,54 %	
1.2.1- ITBI	50.000,00	50.000,00	3.400,00	3.400,00	6,80%	
1.2.2- Multas, Juros de Mora e Outros Encargos do ITBI	1.000,00	1.000,00	-	-	0,00%	
1.2.3- Dívida Ativa do ITBI	100,00	1.000,00	-	-	0,00%	
1.2.4- Multas, Juros de Mora, Atualização Monetária e Outros Encargos da Dívida Ativa do ITBI	1.000,00	1.000,00	-	-	0,00%	
1.3- Receita Resultante do Imposto sobre Serviços de Qualquer Natureza - ISS	122.500,00	122.500,00	39.059,89	39.059,89	31,89 %	
1.3.1- ISS	120.500,00	120.500,00	39.059,89	39.059,89	32,41%	
1.3.2- Multas, Juros de Mora e Outros Encargos do ISS	1.000,00	1.000,00	-	-	0,00%	
1.3.3- Dívida Ativa do ISS	1.000,00	1.000,00	-	-	0,00%	
1.3.4- Multas, Juros de Mora, Atualização Monetária e Outros Encargos da Dívida Ativa do ISS	1.000,00	1.000,00	-	-	0,00%	
1.4- Receita Resultante do Imposto de Renda Retido na Fonte - IRRF	124.000,00	124.000,00	61.031,79	61.031,79	49,22 %	
1.4.1- IRRF	124.000,00	124.000,00	61.031,79	61.031,79	49,22%	
1.4.2- Multas, Juros de Mora e Outros Encargos do IRRF	-	-	-	-	0,00%	
1.4.3- Dívida Ativa do IRRF	-	-	-	-	0,00%	
1.4.4- Multas, Juros de Mora, Atualização Monetária e Outros Encargos da Dívida Ativa do IRRF	-	-	-	-	0,00%	
2- RECEITA DE TRANSFERÊNCIAS CONSTITUCIONAIS E LEGAIS	12.225.000,00	12.225.000,00	2.504.167,76	2.504.166,76	20,48 %	
2.1- Cota-Parte FPM	10.300.000,00	10.300.000,00	1.936.339,78	1.936.339,78	18,80%	
2.1.1- Cota-Parte FPM - 1%	-	-	-	-	0,00%	
2.2- Cota-Parte ICMS	1.800.000,00	1.800.000,00	531.044,83	531.044,83	29,50%	
2.3- ICMS-Desoneração - L.C. n°87/1996	-	-	3.038,42	3.038,42	0,00%	
2.4- Cota-Parte IPI-Exportação	-	-	196,77	196,77	0,00%	
2.5- Cota-Parte ITR	5.000,00	5.000,00	355,05	355,05	7,10%	
2.6- Cota-Parte IPV A	120.000,00	120.000,00	33.192,91	33.191,91	27,66%	

A  

3- TOTAL DA RECEITA DE IMPOSTOS (1 + 2)	12.531.600,00	12.532.500,00	2.611.033,93		2.611.032,93	20,83%
	PREVISÃO INICIAL	PREVISÃO ATUALIZADA (a)	No Bimestre	Até o Bimestre (b)	RECEITAS REALIZADAS	(c) = (b/a)x100
RECEITAS ADICIONAIS PARA FINANCIAMENTO DO ENSINO						
4- RECEITA DA APLICAÇÃO FINANCEIRA DE OUTROS RECURSOS DE IMPOSTOS VINCULADOS AO ENSINO						
5- RECEITA DE TRANSFERÊNCIAS DO FNDE						
5.1- Transferências do Salário-Educação	1.259.500,00	1.259.500,00	-	59.924,45	59.924,45	4,76%
5.2- Transferências Direta - PDDE	241.000,00	241.000,00	-	59.924,45	59.924,45	24,86%
5.3- Transferências Diretas - PNAE	100.000,00	100.000,00	-	-	-	0,00%
5.4- Transferências Diretas - PNATE	771.500,00	771.500,00	-	-	-	0,00%
5.5 - Outras Transferências do FNDE	100.000,00	100.000,00	-	-	-	0,00%
	47.000,00	47.000,00	-	-	-	0,00%
6- RECEITA DE TRANSFERÊNCIAS DE CONVÊNIOS						
6.1- Transferências de Convênios	6.000,00	6.000,00	90.375,00	90.375,00	90.375,00	1506,25%
6.2- Aplicação Financeira dos Recursos de Convênios	6.000,00	6.000,00	90.375,00	90.375,00	90.375,00	1506,25%
7- RECEITA DE OPERAÇÕES DE CRÉDITO						
8- OUTRAS RECEITAS PARA FINANCIAMENTO DO ENSINO						
FUNDEB						
RECEITAS DO FUNDEB	PREVISÃO INICIAL	PREVISÃO ATUALIZADA (a)	No Bimestre	Até o Bimestre (b)	RECEITAS REALIZADAS	%
						(c) = (b/a)x100
11- RECEITAS DESTINADAS AO FUNDEB						
11.1- Cota-Parte FPM Destinada ao FUNDEB - (20% de 2.1.1)	2.445.000,00	2.445.000,00	500.833,55	500.833,35	500.833,35	20,48%
11.2- Cota-Parte ICMS Destinada ao FUNDEB - (20% de 2.2)	2.060.000,00	2.060.000,00	387.267,96	387.267,96	387.267,96	18,80%
11.3- ICMS-Desoneração Destinada ao FUNDEB - (20% de 2.3)	360.000,00	360.000,00	106.208,97	106.208,97	106.208,97	29,50%
11.4- Cota-Parte IPI-Exportação Destinada ao FUNDEB - (20% de 2.4)	-	-	607,68	607,68	607,68	0,00%
11.5- Cota-Parte ITR ou ITR Arrecadado Destinados ao FUNDEB - (20% de ((1.5 - 1.5.5) + 2.5))	-	-	39,35	39,35	39,35	0,00%
11.6- Cota-Parte IPVA Destinada ao FUNDEB - (20% de 2.6)	1.000,00	1.000,00	71,01	71,01	71,01	7,10%
12- RECEITAS RECEBIDAS DO FUNDEB						
12.1- Transferências de Recursos do FUNDEB	24.000,00	24.000,00	6.638,58	6.638,38	6.638,38	27,66%
12.2- Complementação da União ao FUNDEB	8.773.000,00	8.773.000,00	1.388.799,47	1.388.799,47	1.388.799,47	15,83%
12.3- Receita de Aplicação Financeira dos Recursos do FUNDEB	8.770.000,00	8.770.000,00	1.382.884,61	1.382.884,61	1.382.884,61	15,77%
	3.000,00	3.000,00	-	-	-	0,00%
	6.325.000,00	6.325.000,00	882.051,06	882.051,26	882.051,26	13,95%
13- RESULTADO LÍQUIDO DAS TRANSFERÊNCIAS DO FUNDEB (12.1 - 11)						
[SE RESULTADO LÍQUIDO DA TRANSFERÊNCIA (13) > 0] = ACRÉSCIMO RESULTANTE DAS TRANSFERÊNCIAS DO FUNDEB						
[SE RESULTADO LÍQUIDO DA TRANSFERÊNCIA (13) < 0] = DECRÉSCIMO RESULTANTE DAS TRANSFERÊNCIAS DO FUNDEB						



DESPESAS DO FUNDEB	DOTAÇÃO INICIAL	DOTAÇÃO ATUALIZADA (d)	DESPESAS LIQUIDADAS		%
			No Bimestre	Até o Bimestre (e)	
					(f) = (e/d)x100
13- PAGAMENTO DOS PROFISSIONAIS DO MAGISTÉRIO					
13.1- Com Educação Infantil	7.032.000,00	6.882.000,00	938.812,44	938.812,44	13,64%
13.2- Com Ensino Fundamental	5.000,00	5.000,00	-	-	0,00%
14- OUTRAS DESPESAS	7.027.000,00	6.877.000,00	938.812,44	938.812,44	13,65%
14.1- Com Educação Infantil	1.745.000,00	1.745.000,00	374.243,02	374.243,02	21,45%
14.2- Com Ensino Fundamental	12.000,00	12.000,00	-	-	0,00%
14.2- Com Ensino Fundamental	1.733.000,00	1.733.000,00	374.243,02	374.243,02	21,60%
15- TOTAL DAS DESPESAS DO FUNDEB (13 + 14)	8.777.000,00	8.627.000,00	1.313.055,46	1.313.055,46	15,22%
DEDUÇÕES PARA FINS DE LIMITE DO FUNDEB PARA PAGAMENTO DOS PROFISSIONAIS DO MAGISTÉRIO					
16- RESTOS A PAGAR INSCRITOS NO EXERCÍCIO SEM DISPONIBILIDADE FINANCEIRA DE RECURSOS DO FUNDEB					
17- DESPESAS CUSTEADAS COM O SUPERÁVIT FINANCEIRO, DO EXERCÍCIO ANTERIOR, DO FUNDEB					
18- TOTAL DAS DEDUÇÕES CONSIDERADAS PARA FINS DE LIMITE DO FUNDEB (16 + 17)					
INDICADORES DO FUNDEB					
19 - TOTAL DAS DESPESAS DO FUNDEB PARA FINS DE LIMITE (15 - 18)					VALOR
19.1- MÍNIMO DE 60% DO FUNDEB NA REMUNERAÇÃO DO MAGISTÉRIO ¹ $((13 - (16+17))/11)*100\%$					1.313.055,46
19.2 - MÁXIMO DE 5% NÃO APLICADO NO EXERCÍCIO (100-(19))%					67,60%
CONTROLE DA UTILIZAÇÃO DE RECURSOS NO EXERCÍCIO SUBSEQUENTE					
20 - RECURSOS RECEBIDOS DO FUNDEB EM <EXERCÍCIO ANTERIOR> QUE NÃO FORAM UTILIZADOS					VALOR
21 - DESPESAS CUSTEADAS COM O SALDO DO ITEM 20 ATÉ O 1º TRIMESTRE DE <EXERCÍCIO > ²					-
MANUTENÇÃO E DESENVOLVIMENTO DO ENSINO - DESPESAS CUSTEADAS COM A RECEITA RESULTANTE DE IMPOSTOS E RECURSOS DO FUNDEB					

[Handwritten mark]

[Handwritten signature]

	RECEITAS COM AÇÕES TÍPICAS DE MDE	PREVISÃO INICIAL	PREVISÃO ATUALIZADA	RECEITAS REALIZADAS		%
				No Bimestre	Até o Bimestre	
22-	IMPOSTOS E TRANSFERÊNCIAS DESTINADAS À MDE (25% de 3) ³	3.132.900,00	3.133.125,00	652.758,48	652.758,23	20,83%
DESPESAS COM AÇÕES TÍPICAS DE MDE		DOTAÇÃO INICIAL	DOTAÇÃO ATUALIZADA	DESPESAS LIQUIDADAS		%
				No Bimestre	Até o Bimestre	(f) = (e/d)x100
23-	EDUCAÇÃO INFANTIL	5.000,00	5.000,00	-	-	0,00%
	23.1- Despesas Custeadas com Recursos do FUNDEB	5.000,00	5.000,00	-	-	0,00%
	23.2- Despesas Custeadas com Outros Recursos de Impostos					0,00%
24-	ENSINO FUNDAMENTAL	8.555.000,00	8.017.600,00	1.054.554,42	1.054.554,42	13,15%
	24.1- Despesas Custeadas com Recursos do FUNDEB	7.027.000,00	6.877.000,00	938.812,44	938.812,44	13,65%
	24.2- Despesas Custeadas com Outros Recursos de Impostos	1.528.000,00	1.140.600,00	115.741,98	115.741,98	10,15%
25-	ENSINO MÉDIO					0,00%
26-	ENSINO SUPERIOR					0,00%
27-	ENSINO PROFISSIONAL NÃO INTEGRADO AO ENSINO REGULAR					0,00%
28-	OUTRAS					0,00%
29-	TOTAL DAS DESPESAS COM AÇÕES TÍPICAS DE MDE (23 + 24 + 25 + 26 + 27 + 28)	8.560.000,00	8.022.600,00	1.054.554,42	1.054.554,42	13,14%
DEDUÇÕES CONSIDERADAS PARA FINS DE LIMITE CONSTITUCIONAL				VALOR		
30-	RESULTADO LÍQUIDO DAS TRANSFERÊNCIAS DO FUNDEB = (12)					1.388.799,47
31-	DESPESAS CUSTEADAS COM A COMPLEMENTAÇÃO DO FUNDEB NO EXERCÍCIO					-
32-	RECEITA DE APLICAÇÃO FINANCEIRA DOS RECURSOS DO FUNDEB ATÉ O BIMESTRE = (50 h)					-
33-	DESPESAS CUSTEADAS COM O SUPERÁVIT FINANCEIRO, DO EXERCÍCIO ANTERIOR, DO FUNDEB					-
34-	DESPESAS CUSTEADAS COM O SUPERÁVIT FINANCEIRO, DO EXERCÍCIO ANTERIOR, DE OUTROS RECURSOS DE IMPOSTOS					-
35-	RESTOS A PAGAR INSCRITOS NO EXERCÍCIO SEM DISPONIBILIDADE FINANCEIRA DE RECURSOS DE IMPOSTOS VINCULADOS AO ENSINO ⁴					-
36-	CANCELAMENTO, NO EXERCÍCIO, DE RESTOS A PAGAR INSCRITOS COM DISPONIBILIDADE FINANCEIRA DE RECURSOS DE IMPOSTOS					-
37-	TOTAL DAS DEDUÇÕES CONSIDERADAS PARA FINS DE LIMITE CONSTITUCIONAL (30 + 31 + 32 + 33 + 34 + 35 + 36)					1.388.799,47
38-	TOTAL DAS DESPESAS PARA FINS DE LIMITE ((23 + 24) - (37))					1.388.799,34
39-	MÍNIMO DE 25% DAS RECEITAS RESULTANTES DE IMPOSTOS EM MDE ⁵ ((38) / (3) x 100) %					23,61%

[Handwritten signature]

OUTRAS INFORMAÇÕES PARA CONTROLE						
OUTRAS DESPESAS CUSTEADAS COM RECEITAS ADICIONAIS PARA FINANCIAMENTO DO ENSINO	DOTAÇÃO INICIAL	DOTAÇÃO ATUALIZADA (d)	DESPESAS LIQUIDADAS		%	
			No Bimestre	Até o Bimestre (e)		
					(f) = (e/d)x100	
40- DESPESAS CUSTEADAS COM A APLICAÇÃO FINANCEIRA DE OUTROS RECURSOS DE IMPOSTOS VINCULADOS AO ENSINO	-	-	-	-	0,00%	
41- DESPESAS CUSTEADAS COM A CONTRIBUIÇÃO SOCIAL DO SALÁRIO-EDUCAÇÃO	-	-	-	-	0,00%	
42- DESPESAS CUSTEADAS COM OPERAÇÕES DE CRÉDITO	-	-	-	-	0,00%	
43- DESPESAS CUSTEADAS COM OUTRAS RECEITAS PARA FINANCIAMENTO DO ENSINO	-	-	-	-	0,00%	
44- TOTAL DAS OUTRAS DESPESAS CUSTEADAS COM RECEITAS ADICIONAIS PARA FINANCIAMENTO DO ENSINO (40 + 41 + 42 + 43)	-	-	-	-	0,00%	
47- RESTOS A PAGAR INSCRITOS COM DISPONIBILIDADE FINANCEIRA DE RECURSOS DE IMPOSTOS VINCULADOS AO ENSINO	SALDO ATÉ O BIMESTRE		CANCELADO EM <EXERCÍCIO>(g)			
46- RESTOS A PAGAR DE DESPESAS COM MDE						
FLUXO FINANCEIRO DOS RECURSOS						
			VALOR			
			FUNDEB (b)	FUNDEB		
47- SALDO FINANCEIRO EM 31 DE DEZEMBRO DE <EXERCÍCIO ANTERIOR>				64.753,09		
48- (+) INGRESSO DE RECURSOS ATÉ O BIMESTRE				1.383.439,71		
49- (-) PAGAMENTOS EFETUADOS ATÉ O BIMESTRE				1.173.739,51		
50- (+) RECEITA DE APLICAÇÃO FINANCEIRA DOS RECURSOS ATÉ O BIMESTRE				5.914,86		
51- (=) SALDO FINANCEIRO NO EXERCÍCIO ATUAL				-	280.368,15	

X 

FONTE: Sistema <MAQUIAVEL>, Unidade Responsável: <MUNICÍPIO DE GARARU>. Emissão: <29/03/2017>, às <17:34>.

¹ Limites mínimos anuais a serem cumpridos no encerramento do exercício.

² Art. 21, § 2º, Lei 11.494/2007: "Até 5% dos recursos recebidos à conta dos Fundos, inclusive relativos à complementação da União recebidos nos termos do §1º do art. 6º desta Lei, poderão ser

³ Caput do artigo 212 da CF/1988

⁴ Os valores referentes à parcela dos Restos a Pagar inscritos sem disponibilidade financeira vinculada à educação deverão ser informados somente no RREO do último bimestre do exercício.

⁵ Limites mínimos anuais a serem cumpridos no encerramento do exercício, no âmbito de atuação prioritária, conforme LDB, art. 11, V.


ELIZABETH FREITAS SANTOS DE OLIVEIRA
PREFEITA MUNICIPAL


EDIMEIRE DOS SANTOS FERREIRA
SECRETÁRIA FINANÇAS


WENDELL DA SILVA AMORIM MELO
CONTADOR CRC/SE Nº 6.186

JUCIVALDO SANTANA
SECRETÁRIO DE CONTROLE INTERNO

PREFEITURA MUNICIPAL DE GARARU
 RELATÓRIO RESUMIDO DA EXECUÇÃO ORÇAMENTÁRIA
DEMONSTRATIVO DAS RECEITAS DE OPERAÇÕES DE CRÉDITO E DESPESAS DE CAPITAL
 ORÇAMENTOS FISCAL E DA SEGURIDADE SOCIAL
 PERÍODO DE REFERÊNCIA DE JANEIRO A FEVEREIRO DE 2017

RREO – ANEXO 9 (LRF, art.53, § 1º, inciso I)

<u>RECEITAS</u>	PREVISÃO ATUALIZADA (a)	RECEITAS REALIZADAS Até o bimestre (b)	Em Reais SALDO NÃO REALIZADO (c) = (a - b)
RECEITAS DE OPERAÇÕES DE CRÉDITO (I)	-	-	-

	DOTAÇÃO ATUALIZADA (c)	DESPESAS EMPENHADAS	DESPESAS LIQUIDADAS	DESPESAS INSCRITAS EM RESTOS A PAGAR NÃO PROCESSADOS	SALDO NÃO EXECUTADO (f) = (d - e)
SEM MOVIMENTO					
DESPESAS DE CAPITAL	-	-	-	-	-
(-) Incentivos Fiscais a Contribuinte	-	-	-	-	-
(-) Incentivos Fiscais a Contribuinte por Instituições Financeiras	-	-	-	-	-
DESPESA DE CAPITAL LÍQUIDA (II)	-	-	-	-	-

FONTE: Sistema <MAQUIAVEL>, Unidade Responsável: <MUNICÍPIO DE GARARU>. Emissão: <29/03/2017>, às <17:34>.

Notas:

¹ < Operações de Crédito descritas na CF, art. 167, inciso III>

² Durante o exercício, somente as despesas liquidadas são consideradas executadas. No encerramento do exercício, as despesas não liquidadas inscritas em restos a

a) Despesas liquidadas, consideradas aquelas em que houve a entrega do material ou serviço, nos termos do art. 63 da Lei 4.320/64;

b) Despesas empenhadas, mas não liquidadas, inscritas em Restos a Pagar não-processados, consideradas liquidadas no encerramento do exercício, por força do art.35, inciso II da Lei 4.320/64.


 ELIZABETH FREITAS SANTOS DE OLIVEIRA
 PREFEITA MUNICIPAL


 EDIMEIRE DOS SANTOS FERREIRA
 SECRETÁRIA FINANÇAS


 WENDELL DA SILVA AMORIM MELO
 CONTADOR CRC/SE Nº 6.186


 JUCIVALDO SANTANA
 SECRETÁRIO DE CONTROLE INTERNO

PREFEITURA MUNICIPAL DE GARARU
 RELATÓRIO RESUMIDO DA EXECUÇÃO ORÇAMENTÁRIA
DEMONSTRATIVO DA PROJEÇÃO ATUARIAL DO REGIME PRÓPRIO DE PREVIDÊNCIA DOS SERVIDORES
 ORÇAMENTO DA SEGURIDADE SOCIAL
 PERÍODO DE REFERÊNCIA DE JANEIRO A FEVEREIRO DE 2017

RREO – ANEXO 10 (LRF, art. 53, § 1º, inciso II)

EXERCÍCIO	RECEITAS PREVIDENCIÁRIAS (a)	DESPESAS PREVIDENCIÁRIAS (b)	RESULTADO PREVIDENCIÁRIO (c) = (a - b)	SALDO FINANCEIRO DO EXERCÍCIO (d) = ("d" exerc. Anterior) + (c)
SEM MOVIMENTO				

FONTE: Sistema <MAQUIAVEL>, Unidade Responsável: <MUNICÍPIO DE GARARU>, Emissão: <29/03/2017>, às <17:34>.

I Projeção atuarial elaborada em <DATA DA AVALIAÇÃO> e oficialmente enviada para o Ministério da Previdência Social – MPS.


 ELIZABETH FREITAS SANTOS DE OLIVEIRA
 PREFEITA MUNICIPAL


 EDIMEIRE DOS SANTOS FERREIRA
 SECRETÁRIA FINANÇAS


 WENDELL DA SILVA AMORIM MELO
 CONTADOR CRC/SE Nº 6.186


 JUCIVALDO SANTANA
 SECRETÁRIO DE CONTROLE INTERNO

PREFEITURA MUNICIPAL DE GARARU
RELATÓRIO RESUMIDO DA EXECUÇÃO ORÇAMENTÁRIA
DEMONSTRATIVO DA RECEITA DE ALIENAÇÃO DE ATIVOS E APLICAÇÃO DOS RECURSOS
ORÇAMENTOS FISCAL E DA SEGURIDADE SOCIAL
PERÍODO DE REFERÊNCIA DE JANEIRO A FEVEREIRO DE 2017

RECEITAS		RECEITAS REALIZADAS			Em Reais
PREVISÃO ATUALIZADA	(a)	(b)			SALDO A REALIZAR
		(c) = (a-b)			
RECEITAS DE ALIENAÇÃO DE ATIVOS (I)					
Receita de Capital - Alienação de Bens Móveis					
Receita de Capital - Alienação de Bens Imóveis					
Rendimentos de Aplicação Financeira					
DESPESAS					
APLICAÇÃO DOS RECURSOS DA ALIENAÇÃO DE ATIVOS (II)					
Despesas de Capital					
Investimentos					
Inversões Financeiras					
Amortização da Dívida					
Despesas Correntes dos Regimes de Previdência					
Regime Geral da Previdência Social					
Regime Próprio dos Servidores Públicos					
		DOAÇÃO ATUALIZADA	DESPESAS EMPENHADAS	DESPESAS LIQUIDADAS	DESPESAS PAGAS (INCLUÍDOS OS PAGAMENTOS DE RESTOS A PAGAR)
		(d)	(e)	(f)	(g) = (d-e)
SEM MOVIMENTO					
		<EXERCÍCIO ANTERIOR>			<EXERCÍCIO>
		(g)			(h) = (f - IIe)
VALOR (III)		SALDO FINANCEIRO A APLICAR			SALDO ATUAL
					(i) = (IIIg + IIIh)

FONTE: Sistema <MAQUIAVEL>, Unidade Responsável: <MUNICÍPIO DE GARARU>. Emissão: <29/03/2017>, às <17:34>.

Nota: Durante o exercício, somente as despesas liquidadas são consideradas executadas. No encerramento do exercício, as despesas não liquidadas inscritas em restos a pagar não processados são também consideradas executadas. Dessa forma, para maior transparência, as despesas executadas estão segregadas em:

- a) Despesas liquidadas, consideradas aquelas em que houve a entrega do material ou serviço, nos termos do art. 63 da Lei 4.320/64;
- b) Despesas empenhadas mas não liquidadas, inscritas em Restos a Pagar não processados, consideradas liquidadas no encerramento do exercício, por força do art.35, inciso II da Lei 4.320/64.

ELIZABETH FREITAS SANTOS DE OLIVEIRA
PREFEITA MUNICIPAL

WENDELL DA SILVA AMORIM MELO
CONTADOR CRC/SE Nº 6.186

EDIMEIRE DOS SANTOS FERREIRA
SECRETÁRIA FINANÇAS

JUCIVALDO SANTANA
SECRETÁRIO DE CONTROLE INTERNO

PREFEITURA MUNICIPAL DE GARARU
RELATÓRIO RESUMIDO DA EXECUÇÃO ORÇAMENTÁRIA
DEMONSTRATIVO DAS RECEITAS E DESPESAS COM AÇÕES E SERVIÇOS PÚBLICOS DE SAÚDE
ORÇAMENTOS FISCAL E DA SEGURIDADE SOCIAL
PERÍODO DE REFERÊNCIA DE JANEIRO A FEVEREIRO DE 2017

RREO - ANEXO 12 (LC 141/2012, art. 35)

R\$ 1.00

RECEITAS PARA APURAÇÃO DA APLICAÇÃO EM AÇÕES E SERVIÇOS PÚBLICOS DE SAÚDE	PREVISÃO INICIAL	PREVISÃO ATUALIZADA (d)	RECEITAS REALIZADAS	
			Até o Bimestre (b)	(b/a) x 100 %
RECEITA DE IMPOSTOS LÍQUIDA (I)	306.600,00	307.500,00	106.866,17	34,75%
Imposto Predial e Territorial Urbano - IPTU	7.000,00	7.000,00	3.374,49	48,21%
Imposto sobre Transmissão de Bens Intervivos - ITBI	50.000,00	50.000,00	3.400,00	6,80%
Imposto sobre Serviços de Qualquer Natureza - ISS	120.500,00	120.500,00	39.059,89	32,41%
Imposto de Renda Retido na Fonte - IRRF	124.000,00	124.000,00	61.031,79	49,22%
Multas, Juros de Mora e Outros Encargos dos Impostos	3.000,00	3.000,00	-	0,00%
Dívida Ativa dos Impostos	2.100,00	3.000,00	-	0,00%
Multas, Juros de Mora e Outros Encargos da Dívida Ativa	-	-	-	0,00%
RECEITA DE TRANSFERÊNCIAS CONSTITUCIONAIS E LEGAIS (II)	12.225.000,00	12.225.000,00	2.504.166,76	20,48%
Cota-Parte FPM	10.300.000,00	10.300.000,00	1.936.339,78	18,80%
Cota-Parte FPM - 1%	-	-	-	0,00%
Cota-Parte ITR	5.000,00	5.000,00	355,05	7,10%
Cota-Parte IPVA	120.000,00	120.000,00	33.191,91	27,66%
Cota-Parte ICMS	1.800.000,00	1.800.000,00	531.044,83	29,50%
Cota-Parte IPJ-Exportação	-	-	196,77	0,00%
ICMS Desoneração (LC 87/96)	-	-	3.038,42	0,00%
TOTAL DAS RECEITAS PARA APURAÇÃO DA SAÚDE (III) = I + II	12.531.600,00	12.532.500,00	2.611.032,93	20,83%
RECEITAS ADICIONAIS PARA FINANCIAMENTO DA SAÚDE				
TRANSFERÊNCIA DE RECURSOS DO SISTEMA ÚNICO DE SAÚDE-SUS	13.709.000,00	-	202.748,24	0,00%
Provenientes da União	13.709.000,00	-	192.587,48	0,00%
Provenientes dos Estados	-	-	-	0,00%
Provenientes de Outros Municípios	-	-	-	0,00%
Outras Receitas do SUS	-	-	-	0,00%
TRANSFERÊNCIAS VOLUNTÁRIAS	-	-	10.160,76	0,00%
RECEITAS DE OPERAÇÕES DE CRÉDITO VINCULADAS À SAÚDE	-	-	-	0,00%
OUTRAS RECEITAS PARA FINANCIAMENTO DA SAÚDE	-	-	-	0,00%
TOTAL RECEITAS ADICIONAIS PARA FINANCIAMENTO DA SAÚDE	13.709.000,00	-	202.748,24	0,00%

[Assinatura]
EDMUNDO

DESPESAS COM SAÚDE (Por Grupo de Natureza da Despesa)	DOTAÇÃO INICIAL	DOTAÇÃO ATUALIZADA (e)	DESPESAS EMPENHADAS		DESPESAS LIQUIDADAS		
			Até o Bimestre (f)	(f/e) x 100 %	Até o Bimestre (g)	(g/e) x 100 %	
DESPESAS CORRENTES	3.873.000,00	3.867.500,00	2.293.030,53	59,29%	586.574,27	15,17%	
Pessoal e Encargos Sociais	2.931.000,00	3.081.650,00	1.808.468,30	58,69%	494.770,31	1605,54%	
Juros e Encargos da Dívida				0,00%		0,00%	
Outras Despesas Correntes	942.000,00	785.850,00	484.562,23	61,66%	91.803,96	11,68%	
DESPESAS DE CAPITAL	47.000,00	52.500,00	9.793,60	18,65%	9.793,60	1865,45%	
Investimentos	45.000,00	50.500,00	9.793,60	19,39%	9.793,60	1939,33%	
Inversões Financeiras	1.000,00	1.000,00		0,00%		0,00%	
Amortização da Dívida	1.000,00	1.000,00		0,00%		0,00%	
TOTAL DAS DESPESAS COM SAÚDE (IV)	3.920.000,00	3.920.000,00	2.302.824,13	58,75%	596.367,87	15,21%	
DESPESAS COM SAÚDE NÃO COMPUTADAS PARA FINS DE AFURAÇÃO DO PERCENTUAL MÍNIMO	DOTAÇÃO INICIAL	DOTAÇÃO ATUALIZADA	DESPESAS EMPENHADAS Até o Bimestre (h)	% (h/IV)x100	DESPESAS LIQUIDADAS Até o Bimestre (i)	% (i/IV)x100	Inscritas em Restos a Pagar não Processados
DESPESAS COM INATIVOS E PENSIONISTAS							
DESPA COM ASSISTÊNCIA À SAÚDE QUE NÃO ATENDE AO PRINCÍPIO DE ACESSO UNIVERSAL	1.590.000,00	1.607.460,00	1.048.124,36	45,51%	258.941,68	43,42%	
DESPESAS CUSTEADAS COM OUTROS RECURSOS	27.000,00	24.100,00		0,00%		0,00%	
Recursos de Transferência do Sistema Único de Saúde - SUS				0,00%		0,00%	
Recursos de Operações de Crédito				0,00%		0,00%	
Outros Recursos	1.563.000,00	1.583.360,00	1.048.124,36	4551,47%	258.941,68	43,42%	
OUTRAS AÇÕES E SERVIÇOS NÃO COMPUTADOS							
RESTOS A PAGAR NÃO PROCESSADOS INSCRITOS INDEVIDAMENTE NO EXERCÍCIO SEM DISPONIBILIDADE FINANCEIRA¹							
DESPESAS CUSTEADAS COM DISPONIBILIDADE DE CAIXA VINCULADA AOS RESTOS A PAGAR CANCELADOS²							
DESPESAS CUSTEADAS COM RECURSOS VINCULADOS À PARCELA DO PERCENTUAL MÍNIMO QUE NÃO FOI APLICADA EM AÇÕES E SERVIÇOS DE SAÚDE EM EXERCÍCIOS ANTERIORES³							
TOTAL DAS DESPESAS COM NÃO COMPUTADAS (V)	1.590.000,00	1.607.460,00	1.048.124,36	4551,47%	258.941,68	43,42%	
TOTAL DAS DESPESAS COM AÇÕES E SERVIÇOS PÚBLICOS DE SAÚDE (VI) = (IV - V)	2.330.000,00	2.312.540,00	1.254.699,77	54,49%	337.426,19	56,58%	392.758,27
PERCENTUAL DE APLICAÇÃO EM AÇÕES E SERVIÇOS PÚBLICOS DE SAÚDE SOBRE A RECEITA DE IMPOSTOS LÍQUIDA E TRANSFERÊNCIAS CONSTITUCIONAIS E LEGAIS (VII%) = (VII / IIIb x 100) - LIMITE CONSTITUCIONAL 15%^{4 e 5}							12,92%
VALOR REFERENTE À DIFERENÇA ENTRE O VALOR EXECUTADO E O LIMITE MÍNIMO CONSTITUCIONAL ((VII - 15)/100 x IIIb)							54.228,75



DESPESAS COM SAÚDE (Por Subfunção)	DOTAÇÃO INICIAL	DOTAÇÃO ATUALIZADA	DESPESAS EMPENHADAS		DESPESAS LIQUIDADAS	
			Até o Bimestre (R)	(R/total D) x 100 %	Até o Bimestre (m)	(m/total m) x 100 %
Atenção Básica	1.350.000,00	1.557.940,00	1.054.671,05	45,80%	240.308,27	40,30%
Assistência Hospitalar e Ambulatorial	20.000,00	28.100,00	15.556,50	%	7.806,50	1,31%
Supporte Profilático e Terapêutico	200.000,00	120.000,00	6.970,90	0,30%	6.604,00	0,00%
Vigilância Sanitária	59.000,00	57.400,00	19.450,00	0,84%	-	0,00%
Assistência a Criança e ao Adolescente				0,00%		0,00%
Alimentação e Nutrição				0,00%		0,00%
Administração Geral	2.291.000,00	2.156.560,00	1.206.175,68	52,38%	341.649,10	57,29%
TOTAL	3.970.000,00	3.970.000,00	2.302.824,13	100,00%	596.367,87	100,00%

FONTE: Sistema <MAQUIAVEL>, Unidade Responsável: <MUNICÍPIO DE GARARU>, Emissão: <29/03/2017>, às <17:34>.


 ELIZABETH FREITAS SANTOS DE OLIVEIRA
 PREFEITA MUNICIPAL


 EDIMEIRE DOS SANTOS FERREIRA
 SECRETÁRIA FINANÇAS


 WENDELL DA SILVA AMORIM MELO
 CONTADOR CRC/SE N° 6.186



 JUCIVALDO SANTANA
 SECRETÁRIO DE CONTROLE INTERNO

PREFEITURA MUNICIPAL DE GARARU
 RELATÓRIO RESUMIDO DA EXECUÇÃO ORÇAMENTÁRIA
DEMONSTRATIVO DAS PARCELIAS PÚBLICO-PRIVADAS
 ORÇAMENTOS FISCAL E DA SEGURIDADE SOCIAL
 PERÍODO DE REFERÊNCIA DE JANEIRO A FEVEREIRO DE 2017

RREO - Anexo 13 (Lei nº 11.079, de 30.12.2004, arts. 22, 25 e 28)

ESPECIFICAÇÃO	SALDO TOTAL EM 31 DE DEZEMBRO DO EXERCÍCIO ANTERIOR (a)	REGISTROS EFETUADOS EM <EXERCÍCIO>		SALDO TOTAL (c) = (a + b)
		No bimestre	Até o bimestre (b)	
TOTAL DE ATIVOS				
Direitos Futuros				
Ativos Contabilizados na SPE				
Contrapartida para Provisões de PPP				
TOTAL DE PASSIVOS (I)				
Obrigações Não Relacionadas a Serviços				
Contrapartida para Ativos da SPE				
Provisões de PPP				
GARANTIAS DE PPP (II)				
SALDO LÍQUIDO DE PASSIVOS DE PPP				
PASSIVOS CONTINGENTES				
Contraprestações Futuras				
Riscos Não Provisionados				
Outros Passivos Contingentes				
ATIVOS CONTINGENTES				
Serviços Futuros				
Outros Ativos Contingentes				

SEM MOVIMENTO


 X P C

DESPESAS DE PPP	EXERCÍCI ANTERIOR	EXERCÍCI CORRENTE (EC)	<EC +	<EC + 2>	<EC + 3>	<EC + 4>	<EC + 5>	<EC + 6>	<EC + 7>	<EC + 8>	<EC + 9>
Do Ente Federado											
SEM MOVIMENTO											
TOTAL DAS DESPESAS											
RECEITA CORRENTE LÍQUIDA (RCL)											
TOTAL DAS DESPESAS / RCL (%)											
Nota:											

Das Estatais Não-Dependentes

FONTE: Sistema <MAQUIAVEL>, Unidade Responsável: <MUNICÍPIO DE GARARU>, Emissão: <29/03/2017>, às <17:34>.


 ELIZABETH FREITAS SANTOS DE OLIVEIRA
 PREFEITA MUNICIPAL


 EDIMEIRE DOS SANTOS FERREIRA
 SECRETÁRIA FINANÇAS


 WENDELL DA SILVA AMORIM MELO
 CONTADOR CRC/SE N° 6.186


 JUCIVALDO SANTANA
 SECRETÁRIO DE CONTROLE INTERNO

PREFEITURA MUNICIPAL DE GARARU
DEMONSTRATIVO SIMPLIFICADO DO RELATÓRIO RESUMIDO DA EXECUÇÃO ORÇAMENTÁRIA
 ORÇAMENTOS FISCAL E DA SEGURIDADE SOCIAL
 PERÍODO DE REFERÊNCIA DE JANEIRO A FEVEREIRO DE 2017

RREO - Anexo XIV (LRF, Art. 48)

BALANÇO ORÇAMENTÁRIO	Até o Bimestre
RECEITAS	
Previsão Inicial	22.500.000,00
Previsão Atualizada	22.500.000,00
Receitas Realizadas	3.982.319,29
Déficit Orçamentário	
Saldo de Exercícios Anteriores (Utilizados para Créditos Adicionais)	
DESPESAS	
Dotação Inicial	22.500.000,00
Créditos Adicionais	
Dotação Atualizada	22.500.000,00
Despesas Empenhadas	11.969.265,86
Despesas Liquidadas	2.577.414,86
Superávit Orçamentário	
DESPESAS POR FUNÇÃO/SUBFUNÇÃO	Até o Bimestre
Despesas Empenhadas	11.969.265,86
Despesas Liquidadas	2.577.414,86
RECEITA CORRENTE LÍQUIDA - RCL	Até o Bimestre
Receita Corrente Líquida	23.783.157,22

RECEITAS E DESPESAS DOS REGIMES DE PREVIDÊNCIA	Até o Bimestre
Regime Geral de Previdência Social	
Receitas Previdenciárias Realizadas(I)	-
Despesas Previdenciárias Liquidadas(II)	
Resultado Previdenciário (III) = (I - II)	

Regime Próprio de Previdência dos Servidores





Recetas Previdenciárias Realizadas(IV)	
Despesas Previdenciárias Liquidadas(V)	
Resultado Previdenciário (VI) = (IV - V)	

RESULTADOS NOMINAL E PRIMÁRIO	
Meta Fixada no Anexo de Metas Fiscais da LDO (a)	Resultado Apurado Até o Bimestre (b)
	1.222.761,26
Resultado Nominal	-
Resultado Primário	-

RESTOS A PAGAR A PAGAR POR PODER E MINISTÉRIO PÚBLICO			
	Inscrição	Cancelamento Até o Bimestre	Saldo a Pagar
RESTOS A PAGAR PROCESSADOS			
Poder Executivo	1.950.937,35	-	1.211.330,11
Poder Legislativo	1.950.937,35	-	1.211.330,11
Poder Judiciário			
Ministério Público			
RESTOS A PAGAR NÃO-PROCESSADOS			
Poder Executivo	399.743,30	-	394.043,30
Poder Legislativo	399.743,30	-	394.043,30
Poder Judiciário			
Ministério Público			
TOTAL	2.350.680,65	-	1.605.373,41

DESPESAS COM MANUTENÇÃO E DESENVOLVIMENTO DO ENSINO	Valor Apurado Até o Bimestre	Limites Constitucionais Anuais	% Aplicado Até o Bimestre
		% Mínimo a Aplicar no Exercício	
Mínimo Anual de <18% / 25%> das Receitas de Impostos na Manutenção e Desenvolvimento do Ensino	115.741,98	<18% / 25%>	23,61%
Mínimo Anual de 60% do FUNDEB na Remuneração do Magistério com Ensino Fundamental e Médio	938.812,44	60%	67,60%
Mínimo Anual de 60% do FUNDEB na Remuneração do Magistério com Educação Infantil e Ensino Fundamental		60%	
Complementação da União ao FUNDEB	R\$4.500.000,00	R\$4.500.000,00	
RECEITAS DE OPERAÇÕES DE CRÉDITO E DESPESAS DE CAPITAL	Valor Apurado Até o Bimestre		Saldo não realizado
Receita de Operação de Crédito			
Despesa de Capital Líquida			

[Handwritten signature]

PROJEÇÃO ATUARIAL DOS REGIMES DE PREVIDÊNCIA		10º Exercício	20º Exercício	35º Exercício
Regime Geral de Previdência Social				
Receitas Previdenciárias (I)		-	-	-
Despesas Previdenciárias (II)		-	-	-
Resultado Previdenciário (III) = (I - II)		-	-	-
Regime Próprio de Previdência dos Servidores				
Receitas Previdenciárias (IV)		-	-	-
Despesas Previdenciárias (V)		-	-	-
Resultado Previdenciário (VI) = (IV - V)		-	-	-
RECEITA DA ALIENAÇÃO DE ATIVOS E APLICAÇÃO DOS RECURSOS		Valor Apurado Até o Bimestre	Saldo a Realizar	
Receita de Capital Resultante da Alienação de Ativos				
Aplicação dos Recursos da Alienação de Ativos				
DESPESAS COM AÇÕES E SERVIÇOS PÚBLICOS DE SAÚDE		Valor apurado Até o Bimestre	Limite Constitucional Anual	
Despesas com Ações e Serviços Públicos de Saúde executadas com recursos de impostos		337.426,19	% Mínimo a Aplicar no Exercício	% Aplicado Até o Bimestre
			15%	12,92%
DESPESAS DE CARÁTER CONTINUADO DERIVADAS DE PPP		Valor Apurado no Exercício Corrente		
Total das Despesas / RCL (%)				

ELIZABETH FREITAS SANTOS DE OLIVEIRA
PREFEITA MUNICIPAL

WENDELL DA SILVA AMORIM MELO
CONTADOR CRC/SE N° 6.186

EDIMEIRE DOS SANTOS FERREIRA
SECRETÁRIA FINANÇAS

JUCIVALDO SANTANA
SECRETÁRIO DE CONTROLE INTERNO